

欧特克教育许可方案说明

关于获取访问权限、维护访问权限和疑难解答问题的最佳实践

欧特克 教育许可方案内的个人资料类型



教师



学生



学校 IT 管理员

个人资料类型为教师的 **Autodesk** 帐户



教师必须分别确认自己有资格获得教育版访问权限

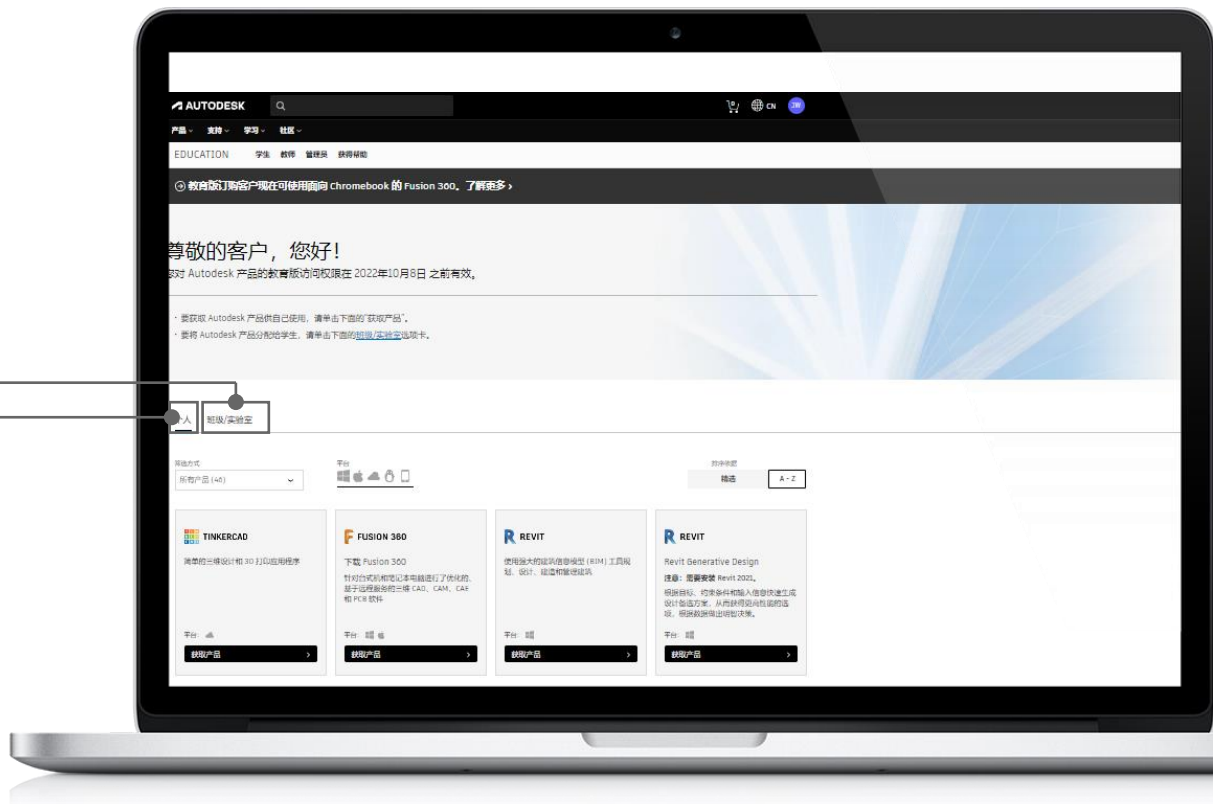
教师可获取产品完整版本的个人或班级访问权限：

autodesk.com.cn/eligibility

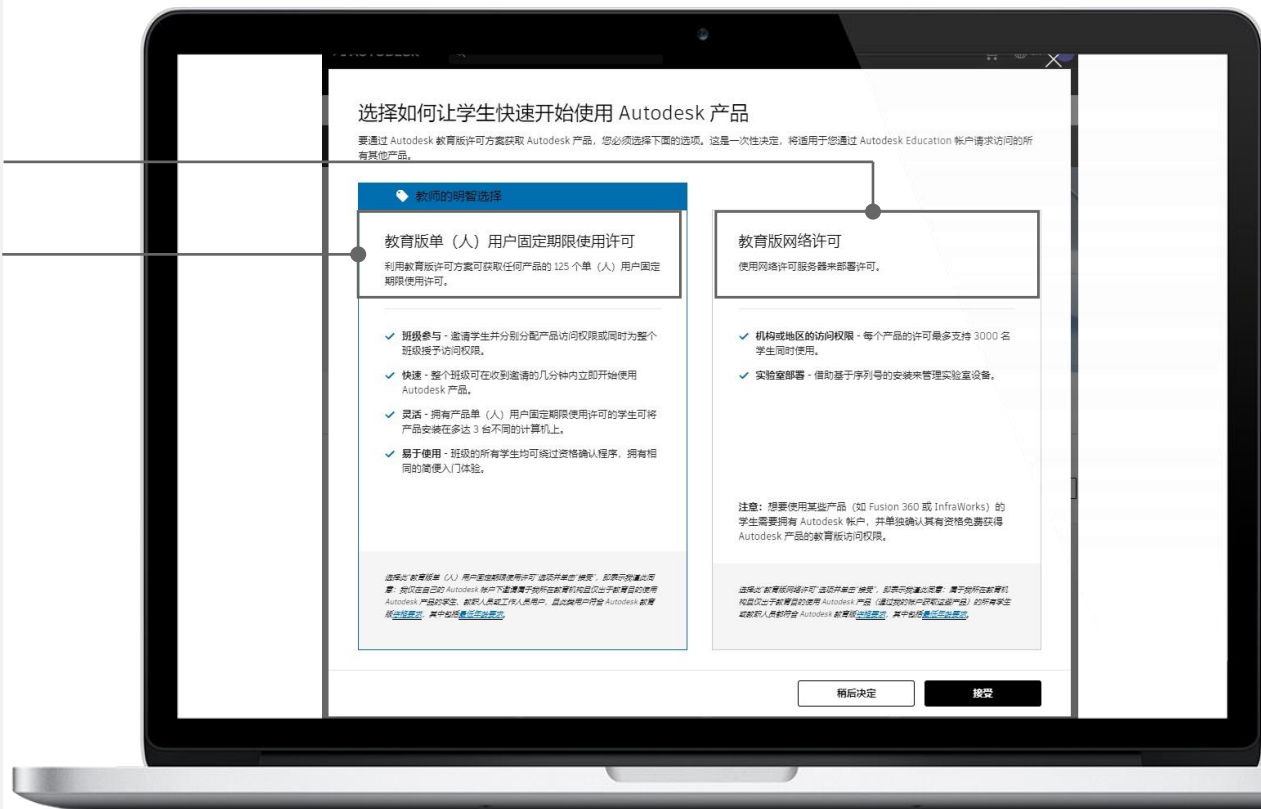


教师不应使用试用版或非零售版

教师将在“获取产品”页面上看到两个选项卡



教师在“班级/实验室”选项卡中的选项



何时选择教育版 单（人）用户固定期限使用许可？



何时选择教育版网络许可？



个人资料类型为学生的 **Autodesk** 帐户

选项 1

学生可以创建帐户，供自己出于教育目的访问 Autodesk 产品。



选项 2

经教师分配使用一个或多个 Autodesk 产品之后，学生可以创建帐户。



学生可以同时使用选项 1 和选项 2。

选项 1：学生创建一个帐户，供自己出于教育用途使用

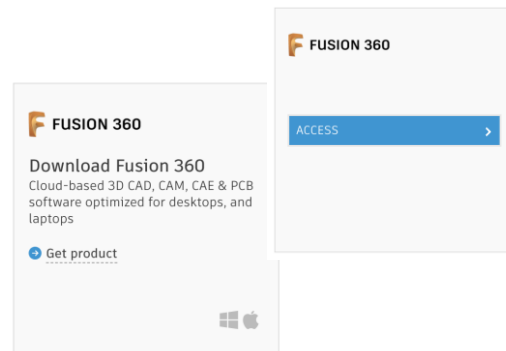
创建帐户：
autodesk.com.cn/eligibility



确认资格状态



获取产品

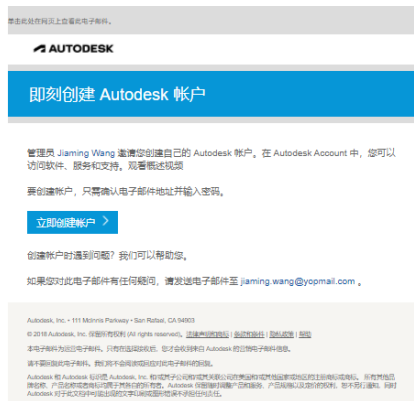


选项 2：学生经分配产品之后创建帐户

收到主题为“您的 Autodesk 帐户正在等待”的电子邮件

按照提示仅提供名字、姓氏、电子邮件地址和密码以创建帐户

获取产品：
manage.autodesk.com/cep/



创建帐户

名字 姓氏

电子邮件

确认电子邮件

密码

☐ 我同意 Autodesk 使用条款并确认隐私声明。

创建帐户

已经有一个帐户？请登录



学生帐户：选项比较

	选项 1： 学生注册 Autodesk 产品	选项 2： 为学生分配一个或多个 Autodesk 产品
学生能否启动该过程？	能。学生可出于教育目的创建帐户供自己使用。	不能。学生仅在教师为其分配产品之后才可创建帐户。
学生是否需要确认自己的教育资格？	是的，学生需要确认自己的教育资格。	不，学生无需确认自己的教育资格。
学生从何处下载软件？	autodesk.com.cn/eligibility	manage.autodesk.com/cep/

个人资料类型为学校 IT 管理员的 Autodesk 帐户



IT 管理员必须分别确认自己
有资格获得教育版访问权限



IT 管理员不应使用试用版或非零
售版

IT 管理员可获取教室或实验室
的完整产品版本：

autodesk.com.cn/eligibility




学校 IT 管理员和教师个人资料类型之间的差异

	个人资料类型为学校 IT 管理员	个人资料类型为教师
帐户持有者能否获取软件供自己个人使用？	否。此类帐户旨在允许将 Autodesk 产品安装在学校计算机上。	能。教师有权访问“获取产品”页面上的“个人”选项卡，从中获取 Autodesk 软件供自己使用。
帐户持有者是否需要在获取“教育版单（人）用户固定期限使用许可”和“教育版网络许可”之间进行选择？	否。IT 管理员仅有权访问 教育版网络许可 选项。	是的。教师必须在获取“教育版单（人）用户固定期限使用许可”和“教育版网络许可”之间进行选择。

- 最好不要在学校计算机上安装非基于远程服务的产品。

安装类型

- 单（人）用户安装：适用于具有 Autodesk 教育许可方案的学生和教师
- 单（人）用户安装：适用于经教师分配产品的学生
- 实验室安装



如何选择安装类型



单（人）用户安装类型适用于拥有计算机、具有计算机管理员权限，且不会与其他 Autodesk 帐户持有者共享该计算机的学生和教师。



实验室安装类型适用于多个学生通过同一台计算机登录到 Autodesk 产品的教室、实验室和笔记本电脑部署。

单（人）用户安装：适用于经教师分配产品的学生

如果学生还没有 Autodesk 帐户，他们将：

1

收到主题为“您的 Autodesk 帐户正在等待”的电子邮件

2

按照提示创建帐户

单击此处从网站上查看此电子邮件。

AUTODESK

即刻创建 Autodesk 帐户

管理员 Jiaming Wang 邀请您创建自己的 Autodesk 帐户。在 Autodesk Account 中访问软件、服务和支持。观看概述视频

要创建帐户，只需确认电子邮件地址并输入密码。

[立即创建帐户 >](#)

创建帐户时遇到问题？我们可以帮助您。

如果您对此电子邮件有任何疑问，请发送电子邮件至 jiaming.wang@yopmail.com。

Autodesk, Inc. • 111 Main Street • San Rafael, CA 94903
© 2018 Autodesk, Inc. 保留所有权利 (All rights reserved). [隐私政策](#) | [条款和条件](#) | [联系我们](#) | [帮助](#)
本电子邮件为自动电子邮件。只有您选择接收。您才会收到来自 Autodesk 的注册电子邮件信息。
请勿将此电子邮件、帐户或内容转发给任何第三方或用于任何非法目的。
Autodesk 和 Autodesk 标志是 Autodesk, Inc. 和其子公司或其关联公司在美国和其他国家/地区的主要商标或服务标志。产品名称或品牌名称可能是其所有者的注册商标。Autodesk 保留所有权利。产品或服务以及定价可能会更改。Autodesk 对于本文档中可能出现的大写和小写字母拼写错误不承担任何责任。

创建帐户

名字 姓氏

电子邮件

确认电子邮件

密码

☐ 我同意 Autodesk 使用我的帐户并确认隐私政策。

[创建帐户](#)

[已经有一个帐户？请登录](#)

单（人）用户安装：适用于经教师分配产品的学生（续）

所有学生将：

1

收到主题为“您已获得访问权限”的电子邮件

2

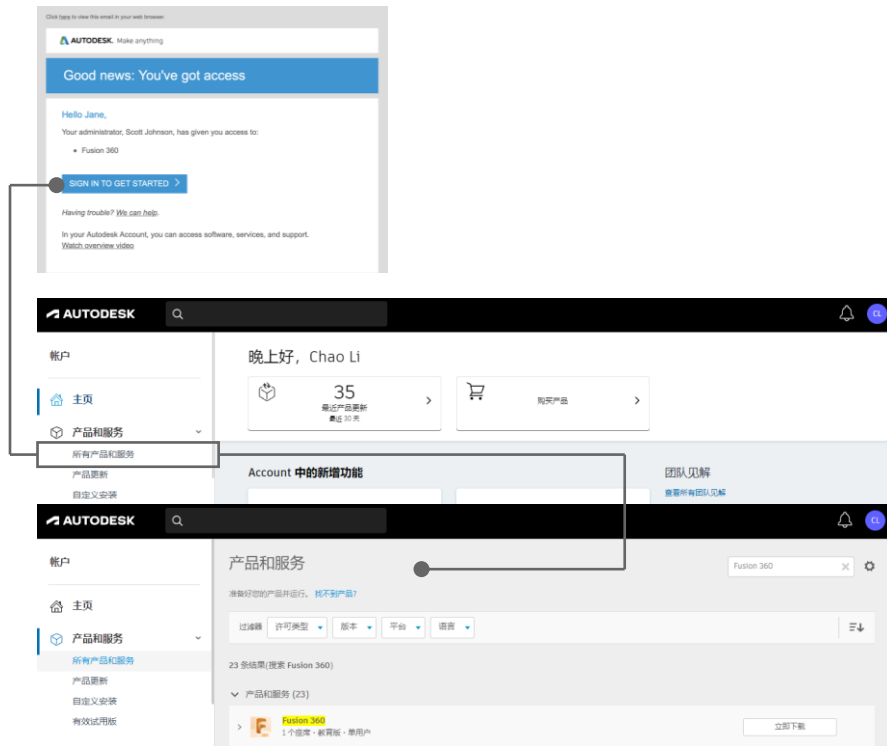
单击“登录以快速开始使用”，然后转到 manage.autodesk.com

3

单击“所有产品和服务”以转到 manage.autodesk.com/cep/


4

单击“立即下载”以下载 Fusion 360



问题：用户无法完成资格确认流程

- 1 用户在帐户创建和资格确认流程中找不到其学校。
- 2 Autodesk Account 中的用户名与上载的一个或多个文档上的用户名不匹配。
- 3 用户上传的文档看起来具有欺骗性或无效。



解决方案：用户可以通过切换机构类型和国家/地区设置来查找其学校

确保您已选择正确的国家/地区。

获取教育机会

创建帐户或登录。然后确认您是否有资格使用 Autodesk 软件和服务的教育机会。

国家、地区或区域教育机构

中国

教育角色 [这是什么?](#)

教员

机构类型

机构类型

高中/中学

大学/大专

[已经有一个帐户? 请登录](#)

确保您已选择正确的机构类型。

使用后退按钮更改之前的选择。

<

您即将完成。

为了确认您是否有资格使用 Autodesk 产品的教育机会, 请告知我们您所在的教育机构。

教育机构的名称

Changhua school

[找不到自己的学校?](#)

下一步

如果找不到学校, 请单击此链接。

用户可更改其帐户上的名称：

profile.autodesk.com/personalinfo

解决方案：用户可以更改其名称以匹配其文档





解决方案

用户可上传多个文档以
显示教育资格

在资格确认流程中上传多个
文档。

AUTODESK

需要其他文档

请上传教育机构颁发给您的文档副本（例如学费收据或学生 ID、员工 ID），以证明您是合格教育机构的学生、教师或职工

您还有 14 天时间来上传文档

文档必须包括：

1. 您的法定全名 (Chao Li)
注意：您提交文档上的名称必须与您帐户匹配。
2. 您注册或任职的教育机构的名称 (国立臺灣大學)
注意：您提交的文档上的学校名称必须与您名称匹配。
3. 当前学期内的日期。

首选文档包括：

- 成绩单
- 学校签发的确认函
- 学生 ID 副本 (不需要照片 ID)

支持的文件类型：JPG、PDF、PNG、GIF

 将文档拖到此处或浏览

注意：如果您上传的文档太模糊，无法看清；未显示您的全名和法律名称；或者显示的名称与此 Autodesk 帐户的名称不同，您将无法完成确认过程。请勿在您上传的文档中包含任何机密信息，例如社会保障号或银行详细信息。在上载文档之前，请确保敏感信息已涂黑。

提交 > | 取消

由 SheerID 提供支持的身份服务 [SheerID 常见问题解答](#)

首选文档示例



学生成绩单
带有学生全名、学校名称和日期的成绩单



学校签发的确认函
带有学生或教师全名、学校名称和日期的学校信笺抬头




学校 ID
带有学生或教师全名、学校名称和日期的 ID 徽章（不需要照片）

问题：Fusion 360 的实验室安装已过期

1 切换到浏览器访问

2 使用脚本自动更新

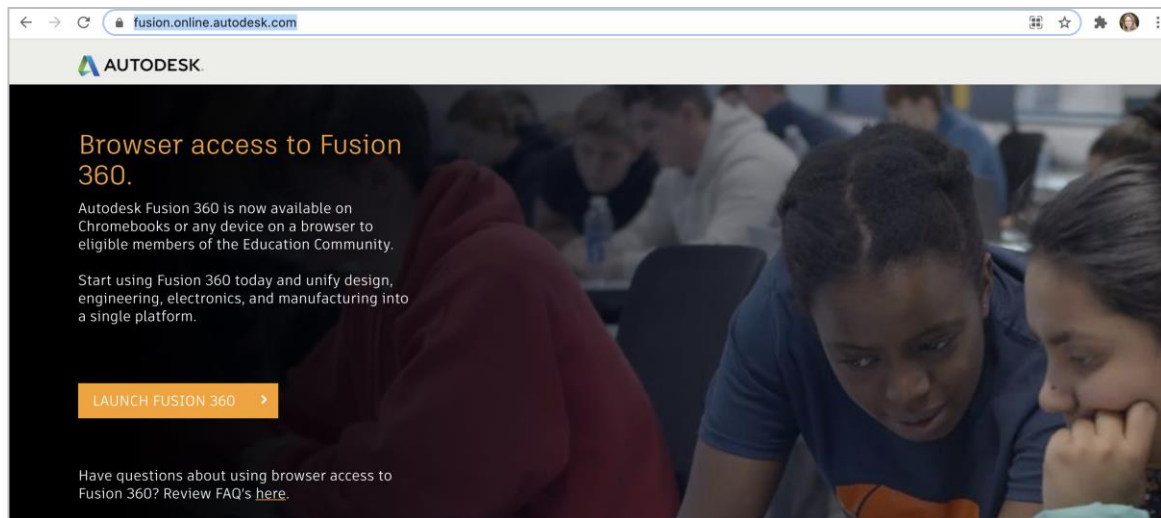
3 获取更新通知



适用于 Windows 和 Mac 计算机的解决方案

切换到浏览器访问

使用浏览器访问 Fusion 360。
此解决方案仅提供英文版。



<https://fusion.online.autodesk.com>

适用于 Windows 计算机的解决方案

使用脚本自动更新

在 Windows 上，运行定期查找软件更新的脚本，
并在软件更新可用时自动安装它们。

Begin the task: On a schedule 1

Settings

☐ One time
☒ Daily
☐ Weekly
☐ Monthly 2

Start: 12/ 5/2019 6:00:00 AM ☐ Synchronize across time zones 3

Recur every: 1 days 4

Advanced settings

☒ Delay task for up to (random delay): 1 hour 5

☐ Repeat task every: 1 hour for a duration of: 1 day

☐ Stop all running tasks at end of repetition duration

☐ Stop task if it runs longer than: 3 days

☐ Expire: 12/ 5/2020 8:38:22 AM ☐ Synchronize across time zones

☒ Enabled

OK Cancel 6

有关设置脚本的说明，请参见高级“实验室安装说明”手册。



适用于 Mac 计算机的解决方案

获取更新通知



在 Mac 上，注册以获取更新通知电子邮件：[autodesk.com/fusion360updates](https://www.autodesk.com/education/fusion-360-for-educational-institutions-update-form)
然后在更新可用时手动安装 Fusion 360 更新。

Get updates

Updates to Fusion 360 are released regularly. Please fill out the form to be notified when new updates are available.

First Name

Last Name

What is your role?

United States

Email

School

☐ I agree to the Autodesk [Terms of Use](#) and acknowledge its [Privacy Statement](#)

SUBMIT →

FOLLOW AUTODESK

- Facebook
- Instagram
- Twitter
- LinkedIn
- All social media
- Worldwide sites

PRODUCTS

- Free product trials
- 3D CAD software
- 3D modeling
- 3D animation
- Civil engineering
- Drafting
- Manufacturing
- Product design
- Find by industry
- Industry collections

BUYING

- Special offers
- Manage your account
- Help with buying
- Download your software
- Returns & refunds
- Renewal options
- Autodesk Financing
- Compare plans

SUPPORT & LEARNING

- COVID-19 Resource Center
- Product support
- Software installation, registration & licensing
- Updates & service packs
- System requirements
- Students & educators
- Autodesk University
- Conferences & events
- Training
- Certification
- Partner professional

AUTODESK

Autodesk is a leader in 3D design, engineering and entertainment software.

- About us
- Careers
- Contact us
- Investor relations
- Trust center
- Newsroom
- Suppliers
- Affiliate Program
- Referral Program

Privacy Notice



问题

忘记续展教育版访问资格确认





解决方案

设置日历提醒



教师和 IT 管理员

设置到期前 **3** 个月提醒




学生

设置到期前 **1** 个月提醒

支持资源

autodesk.com.cn/education/support

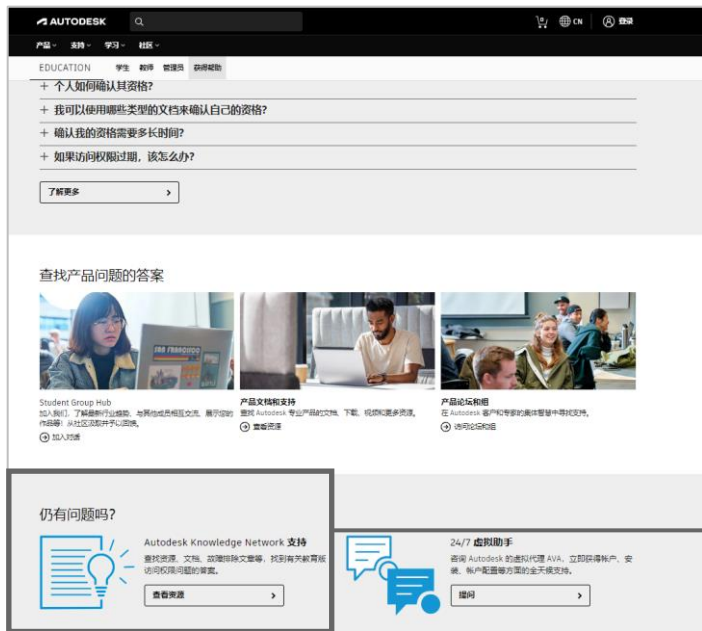
- 1 常见问题解答
- 2 产品文档
- 3 产品论坛和组
- 4 Autodesk Knowledge Network
- 5 全天候虚拟助手可自动提供帮助和创建案例



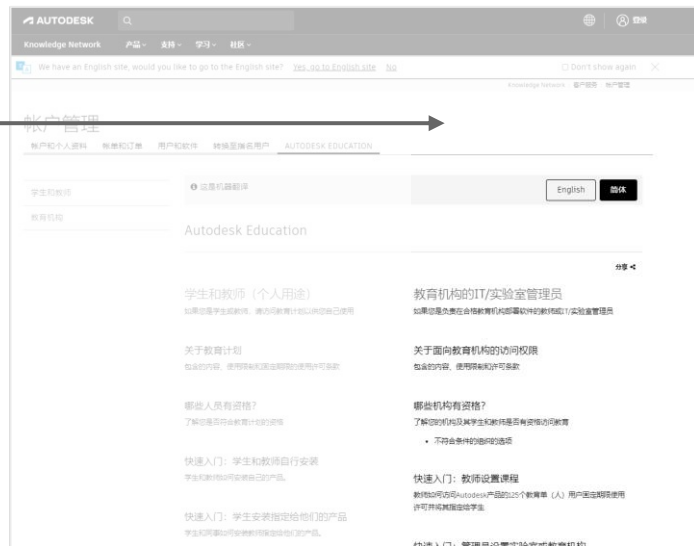


提示

搜索或浏览 Autodesk Knowledge Network



autodesk.com.cn/education/support

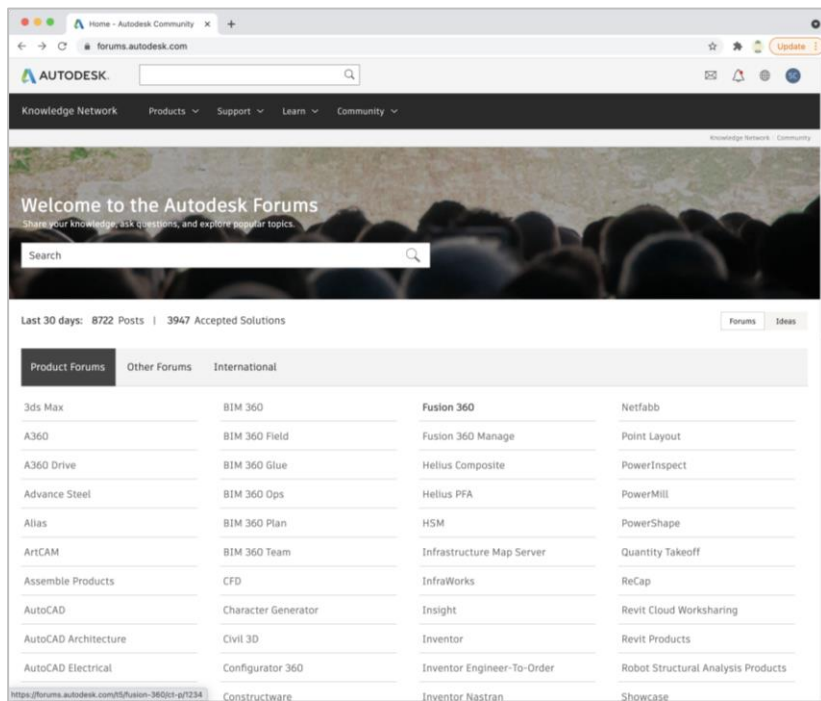


knowledge.autodesk.com/zh-hans



提示

加入论坛



forums.autodesk.com



提示

使用 AVA 创建案例

1

转到“教育支持”页面：
autodesk.com.cn/education/support。

2

向下滚动到“全天候虚拟助手”副标题下的提问按钮。单击此按钮。

3

使用您的 Autodesk 帐户用户名和密码登录。

4

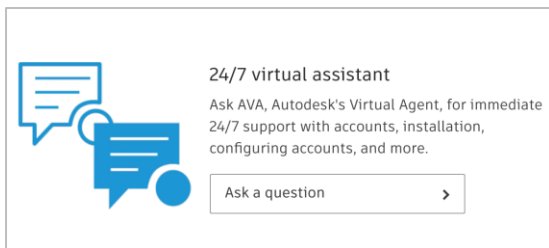
简要描述您尝试解决的问题。

5

选中选项以创建案例。

6

填写所有**必填**字段。



有用链接

Education Community

autodesk.com.cn/education

“获取产品” 页面

autodesk.com.cn/eligibility

Autodesk 帐户

manage.autodesk.com 和
manage.autodesk.com/cep/

Autodesk 个人资料

profile.autodesk.com

教育支持页面

autodesk.com.cn/education/support

Autodesk Knowledge Network

knowledge.autodesk.com/zh-hans

Autodesk 论坛

forums.autodesk.com

通过浏览器访问 Fusion 360

<https://fusion.online.autodesk.com>

Tinkercad

tinkercad.com

Fusion 360 实验室安装

autodesk.com.cn/fusion360lab

单（人）用户安装手册

autodesk.com.cn/fusion360edu

Fusion 360 更新表单

autodesk.com/fusion360updates

其他资源和支持

视频指南

视频：创建 Autodesk 帐户并确认资格
视频：通过 Autodesk Education Community 网站获取产品
视频：续展 Autodesk 软件的访问权限
视频：教师如何为学生分配产品固定期限使用许可

隐私

Autodesk 隐私声明

Autodesk Fusion 360 实验室安装： 直接下载

Mac
PC


获取帮助

全天候虚拟助手
向 SheerID 发送有关您确认资格的电子邮件：customerservice@sheerid.com
请求为您的班级举办 Fusion 360 研讨会

常见问题解答

Fusion 360 常见问题解答
教师常见问题解答 - 如果已分配产品固定期限使用许可
学生常见问题解答 - 如果已分配产品固定期限使用许可
Autodesk 教育许可方案以及确认您的资格常见问题解答
在 Chromebook 上运行 Fusion 360：常见问题解答
SheerID（我们的第三方验证服务提供商）常见问题解答

- 学生
- 教师



谢谢！